

Descripción del área de trabajo

- Descripción del área de trabajo

Descripción del área de trabajo





Descripción general

La ventana principal de **Tralix™ Misfacturas.net™** utiliza un conjunto de imágenes y objetos gráficos para representar la información y acciones disponibles, de tal manera que proporciona un entorno visual sencillo. Esta ventana se describe a continuación.



1. **Área de Identificación:** En esta se encuentran los elementos que identifican a quien está accediendo al sistema.

2. **Panel Lateral:** Este panel contiene las operaciones que se pueden ejecutar en el área de trabajo, y están agrupadas en dos secciones: "**Inicio y Configuración**". Los menús pueden ser contraídos o expandidos por

medio de los botones  y  respectivamente, y están ubicados a en la esquina superior derecha de los mismos. Puedes ocultar este panel mediante el botón  o mostrarlo con el botón .

3. **Escritorio de Trabajo:** La pestaña "**Escritorio**" es la pestaña activa por omisión. Ésta permanecerá siempre abierta. Al seleccionar una operación en el panel lateral, se abrirán pestañas que podrás visualizar en esta misma sección.

4. **Sección de Avisos por Tralix™:** En esta se mostrarán todos aquellos avisos o anuncios sobre la operación de Misfacturas.net.